


教育用 PC におけるペイントについて

注意事項) 以下のアイコンの「ペイント」は、教育用 PC では使用できません。

※教育用 PC では、Microsoft Store アプリの使用を制限しているためです。

※アイコンをクリックしても、警告が表示されるだけでアプリは起動しません。



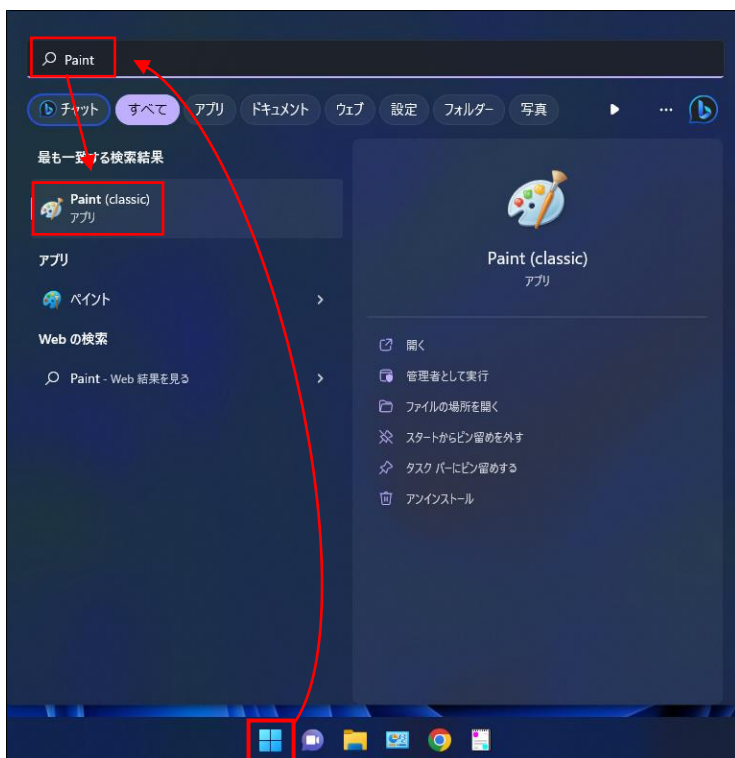
このアプリは、システム管理者によってブロックされています。

詳しくは、システム管理者に問い合わせてください。


クリップボードにコピー

閉じる

1. 教育用 PC において、ペイントを使いたい場合は、「Paint (Classic)」を使用してください。
2. 使用する場合は、「スタート」ボタン - 「上部検索欄に「Paint」と入力」 - 表示された「Paint (Classic)」アイコンをクリック」の順に操作すると、「Paint (Classic)」アプリを起動できます。



3. 「Paint(Classic)」の起動画面です。



「Paint(Classic)」の操作説明は、以上となります。